2025 － 8

No. 865

JASMA

（生産・輸出・輸入統計）

一般社団法人日本縫製機械工業会
JAPAN SEWING MACHINERY MANUFACTURERS ASSOCIATION
105－0004　東京都港区新橋5－25－3
電話　03－6435－8190
FAX　03－6435－8192
URL　https://www.jasma.or.jp

JASMA

（生産･輸出･輸入統計）

2025年8月分　目次

Ⅰ　月の概況　1

Ⅱ　月次推移グラフ（2024年1月～12月　2025年1月～）

1家庭用ミシンの生産、販売、在庫台数　3
2家庭用ミシンの生産、販売金額　4
3家庭用ミシンの輸出台数、金額　5
4家庭用ミシンの輸入台数、金額　6
5工業用ミシンの生産、販売、在庫台数　7
6工業用ミシンの生産、販売金額　8
7工業用ミシンの輸出台数、金額　9
8工業用ミシンの輸入台数、金額　10

Ⅲ　生産、販売、在庫データ　（8月分）　11

Ⅳ　国別、地域別輸出データ　（8月分）　12

Ⅴ　国別、地域別輸入データ　（8月分）　19

2025年 8月の概況

Ⅰ. ミシン

「生　産」

（1）8月実績　（単位:台、百万円、%）

	数　量	前年同期比	金　額	前年同期比
ミシン合計	6,832	86.2	1,736	92.0
家庭用ミシン計	3,215	104.1	160	108.1
工業用ミシン計	3,617	74.8	1,576	90.6

（2）1～8月実績　（単位:台、百万円、%）

	数　量	前年同期比	金　額	前年同期比
ミシン合計	65,331	113.0	14,971	107.6
家庭用ミシン計	27,076	115.8	1,377	119.1
工業用ミシン計	38,255	111.1	13,594	106.6

① 8月のミシン生産は、「家庭用」は3,215台、160百万円で、前年同期比104.1%(台数) 、108.1%(金額)、「工業用」は3,617台、1,576百万円で、前年同期比74.8%(台数)、90.6%(金額)である。

② 前月比では、「家庭用」は台数で87.7%、金額で86.0%、「工業用」は台数で80.2%、金額で95.2%である。

「販　売」

（1）8月実績　（単位:台、百万円、%）

	数　量	前年同期比	金　額	前年同期比
ミシン合計	7,373	95.8	1,876	99.6
家庭用ミシン計	3,261	106.3	165	112.2
工業用ミシン計	4,112	88.9	1,711	98.5

（2）1～8月実績　（単位:台、百万円、%）

	数　量	前年同期比	金　額	前年同期比
ミシン合計	66,556	114.5	15,579	106.6
家庭用ミシン計	27,133	116.3	1,391	119.9
工業用ミシン計	39,423	113.4	14,188	105.5

① 8月のミシン販売は、「家庭用」は3,261台、165百万円で、前年同期比106.3%(台数)、112.2%(金額)、「工業用」は4,112台、1,711百万円で、前年同期比88.9%(台数)、98.5%(金額)である。

② 前月比では、「家庭用」は台数で87.5%、金額で85.5%、「工業用」は台数で101.2%、金額で110.0%である。

「輸出」

地域別輸出実績（8月）

（単位:台、千円、%、部品含まず）

	家庭用ミシン		前年同期比		工業用ミシン		前年同期比		合　計		前年同期比	
	数量	金額	数量	金額	数量	金額	数量	金額	数量	金額	数量	金額
東アジア	70	3,857	－	－	530	165,272	31.0	27.5	600	169,129	35.1	28.1
東南アジア	1,864	2,533	290.3	143.5	3,062	968,755	195.5	157.9	4,926	971,288	223.1	157.8
中近東	15,208	69,755	82.0	66.0	2,252	21,970	75.6	83.3	17,460	91,725	81.1	69.4
ヨーロッパ	1,823	113,026	98.0	104.6	234	138,006	35.4	66.4	2,057	251,032	81.6	79.5
北　米	910	53,240	132.8	117.2	250	193,460	29.7	73.2	1,160	246,700	75.9	79.6
中　米	0	0	－	－	0	0	－	－	0	0	－	－
南　米	0	0	－	－	300	30,079	102.7	101.2	300	30,079	102.7	101.2
アフリカ	0	0	－	－	0	0	－	－	0	0	－	－
大洋州	0	0	－	－	11	1,316	55.0	42.5	11	1,316	55.0	42.5
合　計	19,875	242,411	91.3	92.8	6,639	1,518,858	80.4	83.5	26,514	1,761,269	88.3	84.7
前年同期比	91.3	92.8	－	－	80.4	83.5	－	－	88.3	84.7	－	－
前月比	74.4	99.3	－	－	76.3	79.3	－	－	74.8	81.6	－	－
累計	178,640	1,963,738	106.8	122.1	61,075	14,549,349	115.3	113.4	239,715	16,513,087	108.8	114.4
前年同期比	106.8	122.1	－	－	115.3	113.4	－	－	108.8	114.4	－	－

国別輸出実績（8月）

（単位:台、千円、%、部品含まず）

	家庭用ミシン		前年同期比		工業用ミシン		前年同期比		合　計		前年同期比	
	数量	金額	数量	金額	数量	金額	数量	金額	数量	金額	数量	金額
1. シンガポール	0	0	－	－	2,288	816,815	207.8	206.2	2,288	816,815	207.8	206.2
2. 香　港	0	0	－	－	39	17,625	5.2	5.9	39	17,625	5.2	5.9
3. 中　国	70	3,857	－	－	377	108,938	42.6	39.0	447	112,795	50.5	40.4
4. アメリカ	910	53,240	132.8	117.2	247	190,701	29.3	72.1	1,157	243,941	75.7	78.7
5. ｱﾗﾌﾞ首長国連邦	15,113	69,230	81.5	65.5	2,198	21,511	73.8	81.5	17,311	90,741	80.4	68.7
6. インド	0	0	－	－	512	56,691	306.6	57.0	512	56,691	306.6	57.0
7. ドイツ	1,365	85,836	73.4	79.4	161	30,240	196.3	72.9	1,526	116,076	78.6	77.6
8. オランダ	0	0	－	－	43	84,902	37.7	164.5	43	84,902	37.7	164.5
9.ベトナム	0	0	－	－	39	11,372	144.4	50.8	39	11,372	144.4	50.8
10. トルコ	0	0	－	－	5	2,318	1.8	3.3	5	2,318	1.8	3.3
合計（その他含む）	19,875	242,411	91.3	92.8	6,639	1,518,858	80.4	83.5	26,514	1,761,269	88.3	84.7
前年同期比	91.3	92.8	－	－	80.4	83.5	－	－	88.3	84.7	－	－
前月比	74.4	99.3	－	－	76.3	79.3	－	－	74.8	81.6	－	－
累　計	178,640	1,963,738	106.8	122.1	61,075	14,549,349	115.3	113.4	239,715	16,513,087	108.8	114.4
前年同期比	106.8	122.1	－	－	115.3	113.4	－	－	108.8	114.4	－	－

※順位は前年の「合計金額（家庭用ミシン＋工業用ミシン）」上位10カ国

① 8月の輸出は、「家庭用」は19,875台、242,411千円で、前年同期比91.3%(台数）、92.8%(金額)、「工業用」は6,639台、1,518,858千円で、前年同期比80.4%(台数)、83.5%(金額)である。

② 前月比では、「家庭用」は台数で74.4%、金額で99.3%、「工業用」は台数で76.3%、金額で79.3%である。

③ 国別の輸出では、「家庭用」は主要国の「アメリカ」が前年同期比132.8%(台数)、117.2%(金額)である。「工業用」は主要国の「シンガポール」が前年同期比207.8%(台数)、206.2%(金額)、「中国」が前年同期比42.6%(台数)、39.0%(金額)、「アメリカ」が前年同期比29.3%（台数）、72.1%（金額）、「香港」が前年同期比5.2%(台数)、5.9%(金額)である。

「輸 入」　国別輸入実績（8月）　（単位:台、千円、%、部品含まず）

	家庭用ミシン		前年同期比		工業用ミシン		前年同期比		合　計		前年同期比	
	数 量	金 額	数 量	金 額	数 量	金 額	数 量	金 額	数 量	金 額	数 量	金 額
1. 中 国	26,718	46,779	246.0	20.2	522	66,225	70.5	63.6	27,240	113,004	234.8	33.7
2. ベトナム	10,868	166,943	119.8	163.4	23	5,594	30.7	51.8	10,891	172,537	119.1	152.7
3. 台 湾	5,420	134,687	110.3	117.3	219	44,174	176.6	204.3	5,639	178,861	111.9	131.1
4. ドイツ	0	0	－	－	11	7,112	110.0	113.7	11	7,112	110.0	113.7
5. タ イ	1,383	19,385	1,355.9	563.7	0	0	－	－	1,383	19,385	1,355.9	563.7
6. チェコ	0	0	－	－	2	1,322	－	－	2	1,322	－	－
7. フィリピン	0	0	－	－	0	0	－	－	0	0	－	－
8. イタリア	0	0	－	－	0	0	－	－	0	0	－	－
9. 大韓民国	0	0	－	－	1	268	－	－	1	268	－	－
10. アメリカ	10	350	－	－	0	0	－	－	10	350	1,000.0	95.4
合計（その他含む）	44,399	368,144	177.9	81.5	778	124,695	81.7	85.9	45,177	492,839	174.4	82.5
前年同期比	177.9	81.5	－	－	81.7	85.9	－	－	174.4	82.5	－	－
前月比	60.3	80.1	－	－	53.5	66.1	－	－	60.2	76.0	－	－
累 計	422,283	3,734,365	158.6	96.5	9,186	1,342,631	103.1	89.8	431,469	5,076,996	156.8	94.6
前年同期比	158.6	96.5	－	－	103.1	89.8	－	－	156.8	94.6	－	－

※順位は前年の「合計金額（家庭用ミシン＋工業用ミシン）」上位10カ国

① 8月の輸入は、「家庭用」は44,399台、368,144千円で、前年同期比177.9%(台数)、81.5%(金額)、
「工業用」は778台、124,695千円で、前年同期比81.7%(台数)、85.9%(金額)である。
国別の占有率をみると、「家庭用」は「ベトナム」が台数で24.5%、金額で45.3%、「台湾」が台数で12.2%、金額で36.6%である。
「工業用」は「中国」が台数で67.1%、金額で53.1%、「台湾」が台数で28.1%、金額で35.4%である。

② 前月比では、「家庭用」は台数60.3で%、金額で80.1%、「工業用」は台数で53.5%、金額で66.1%である。

Ⅱ. 部 品

「輸 出」　地域別輸出実績（8月）　（単位：千円、%）

	家庭用ミシン部品	前 年	工業用ミシン部品				前 年	針	前 年	テーブル、カバー	前 年
	家庭ミシンのもの	同期比	ボビンケース	カマ	その他	合 計	同期比		同期比		同期比
東 ア ジ ア	7,257	108.6	39,505	258,141	127,274	424,920	108.8	2,393	36.5	6,984	－
東南アジア	8,437	113.7	6,126	91,412	128,958	226,496	91.7	45,187	181.2	0	－
中 近 東	0	－	0	0	1,737	1,737	41.7	0	－	0	－
ヨーロッパ	4,416	140.5	3,502	9,860	43,294	56,656	87.7	3,123	183.9	0	－
北 米	5,217	132.5	7,138	24,332	59,660	91,130	75.3	4,507	96.3	1,225	155.9
中 米	315	－	0	3,150	29,655	32,805	182.8	0	－	0	－
南 米	0	－	726	7,395	17,589	25,710	208.5	0	－	0	－
アフリカ	0	－	0	588	9,102	9,690	173.2	0	－	0	－
大 洋 州	0	－	0	0	2,562	2,562	－	0	－	0	－
合 計	25,642	119.4	56,997	394,878	419,831	871,706	101.0	55,210	140.9	8,209	524.9
前年同期比	119.4	－	90.6	114.2	92.3	101.0	－	140.9	－	524.9	－
前月比	102.7	－	92.0	126.8	74.6	93.2	－	107.6	－	189.5	－
累 計	189,850	100.5	550,297	2,971,052	3,920,311	7,441,660	103.5	389,560	178.7	16,439	92.1
前年同期比	100.5	－	92.9	109.2	101.1	103.5	－	178.7	－	92.1	－

注：平成24年1月から、「テーブル及びカバー」については、家庭用部品から分かれ単独の品目になった。

①8月の部品輸出は「家庭用ミシン部品」が25,642千円、「工業用ミシン部品」が871,706千円、「針」が55,210千円、「テーブル及びカバー」8,209千円、
前年同期比では「家庭用」が119.4%、「工業用」が101.0%、「針」が140.9%、「テーブル及びカバー」が524.9%である。

② 前月比では、「家庭用」が102.7%、「工業用」が93.2%、「針」が107.6%、「テーブル及びカバー」が189.5%である。

「輸 入」　国別輸入実績（8月）　（単位：千円、%）

	家庭用部品	工業用部品	針	テーブル、カバー	小 計
ベトナム	1,054	303,537	166,877	0	166,877
中 国	0	262,505	1,895	8,118	10,013
台 湾	54,002	79,253	0	0	0
アメリカ	745	2,049	0	0	0
タ イ	2,125	1,345	0	0	0
ドイツ	0	762	0	0	0
韓 国	0	1,661	0	0	0
フィリピン	0	0	0	0	0
シンガポール	0	0	0	0	0
チェコ	0	0	0	0	0
トルコ	0	0	0	0	0
イタリア	0	448	0	0	0
南アフリカ	0	0	0	0	0
アラブ首長国連邦	0	0	0	0	0
合計（その他含む）	58,431	651,844	170,378	9,082	179,460
前年同期比	136.9	91.5	95.8	60.9	93.1
前月比	88.7	105.7	145.5	58.7	135.4
累 計	550,422	6,132,156	924,749	77,623	1,002,372
前年同期比	114.0	121.9	97.7	89.4	97.0

※順位は前年の「合計金額（家庭用部品＋工業用部品）」上位14カ国

① 8月の部品輸入は「家庭用ミシン部品」が58,431千円、「工業用ミシン部品」が651,844千円、
「針」が170,378千円、「テーブル及びカバー」が9,082千円、
前年同期比では「家庭用」が136.9%、「工業用」が91.5%、
「針」が95.8%、「テーブル及びカバー」が60.9%である。

② 前月比では、「家庭用」が88.7%、「工業用」が105.7%、
「針」が145.5%、「テーブル及びカバー」が58.7%である

①家庭用ミシンの生産、販売、在庫台数（月次）　（2024/1～12,2025/1～）

単位：台、%

	2024.1月	2月	3月	4月	5月	6月	7月	8月	9月	10月	11月	12月	2025.1月	2月	3月	4月	5月	6月	7月	8月	9月	10月	11月	12月
生産台数	2,520	2,647	3,014	2,929	3,131	2,980	3,073	3,087	3,403	3,264	3,028	3,175	2,774	3,374	3,332	3,864	3,477	3,376	3,664	3,215				
対前年比	−28.3	−43.9	−26.0	−28.0	−23.7	−28.6	−8.1	−20.6	−8.1	10.1	22.3	15.4	10.1	27.5	10.6	31.9	11.1	13.3	19.2	4.1				
販売台数	2,576	2,648	2,979	2,862	3,199	2,941	3,065	3,067	3,374	3,356	2,956	3,139	2,730	3,400	3,456	3,810	3441	3,309	3,726	3,261				
対前年比	−24.6	−45.8	−30.5	−29.1	−22.2	−27.6	−7.4	−19.6	−13.9	11.8	20.8	15.5	6.0	28.4	16.0	33.1	7.6	12.5	21.6	6.3				
在庫台数	41	40	75	142	74	113	121	141	170	78	150	186	230	204	193	134	170	237	175	129				
対前年比	−90.7	−85.2	44.2	79.7	1.4	−37.6	−44.0	−51.0	132.9	122.9	138.1	91.8	461.0	410.0	157.3	−4.3	129.7	109.7	44.6	−8.5				

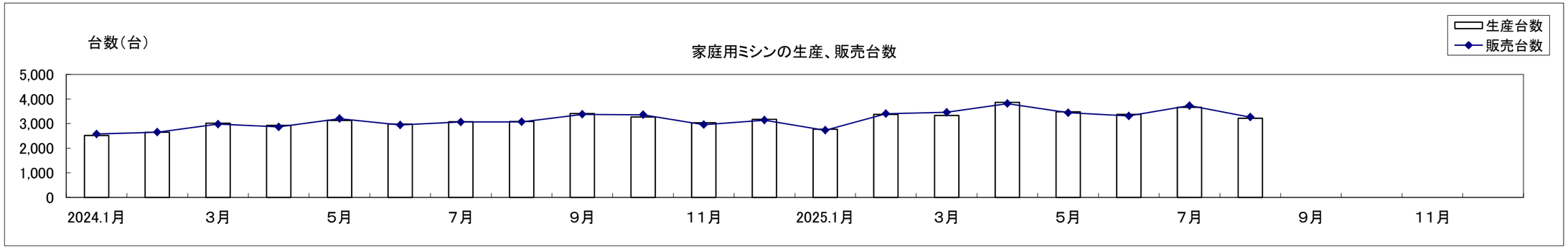

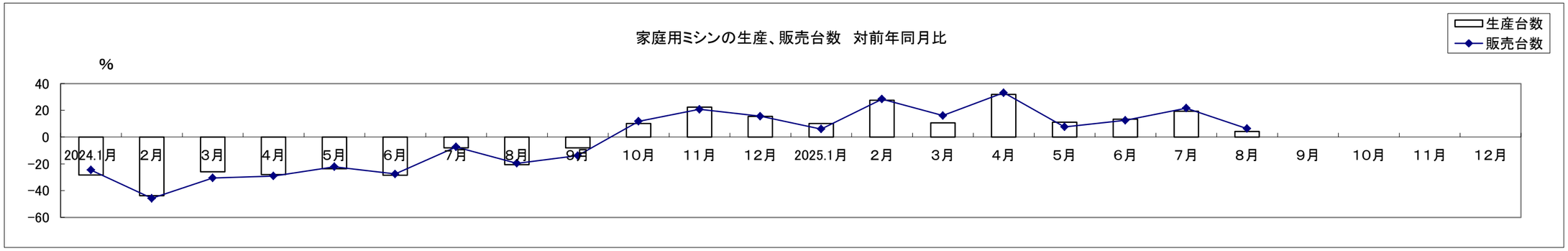

②家庭用ミシンの生産、販売金額（月次）（2024/1～12,2025/1～）

単位：百万円、%

	2024.1月	2月	3月	4月	5月	6月	7月	8月	9月	10月	11月	12月	2025.1月	2月	3月	4月	5月	6月	7月	8月	9月	10月	11月	12月
生産金額	123	129	151	152	159	143	151	148	184	171	159	145	145	177	172	193	175	169	186	160				
対前年比	−29.7	−42.4	−17.9	−16.5	−11.2	−28.5	−5.6	−14.9	12.2	26.7	37.1	8.2	17.9	37.2	13.9	27.0	10.1	18.2	23.2	8.1				
販売金額	135	132	144	140	171	140	151	147	167	189	146	172	138	171	193	189	178	164	193	165				
対前年比	−12.9	−48.2	−37.4	−21.3	−5.0	−21.3	−0.7	−9.3	−18.5	32.2	24.8	44.5	2.2	29.5	34.0	35.0	4.1	17.1	27.8	12.2				

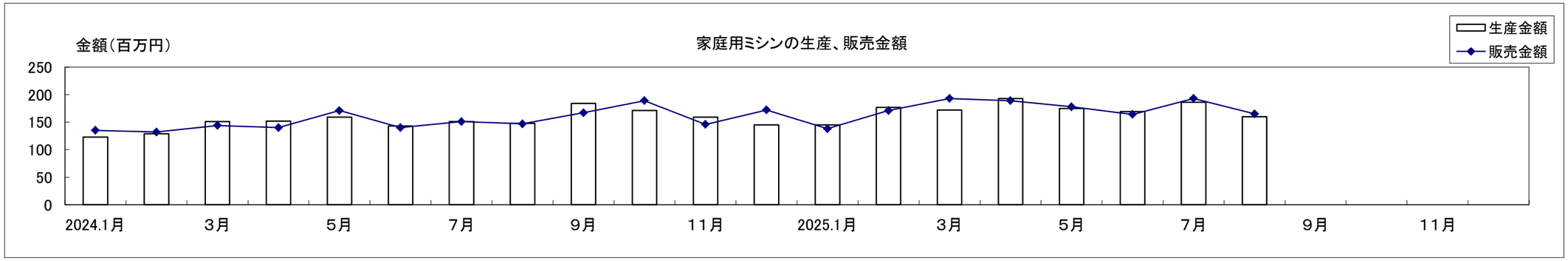

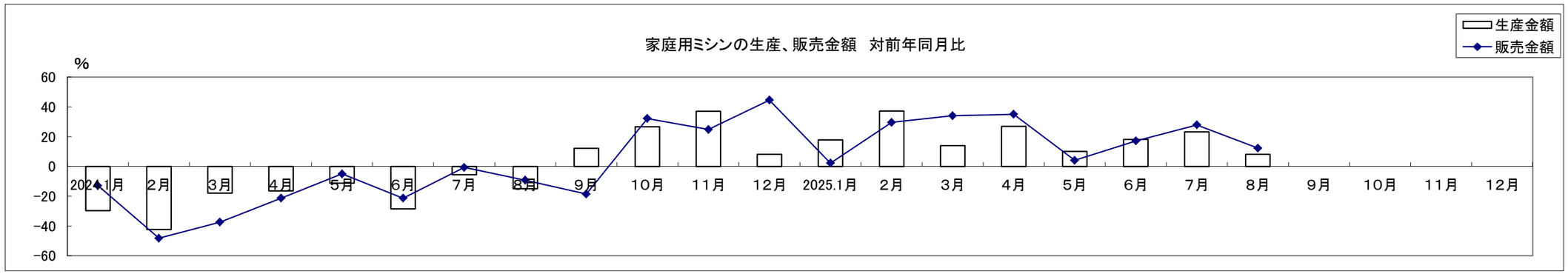

③家庭用ミシンの輸出台数、金額（月次　（2024/1～12,2025/1～）

単位：百万円、%

	2024.1月	2月	3月	4月	5月	6月	7月	8月	9月	10月	11月	12月	2025.1月	2月	3月	4月	5月	6月	7月	8月	9月	10月	11月	12月
台　数	20,988	20,242	24,296	16,792	19,419	24,531	19,304	21,766	19,940	29,709	24,041	22,575	25,784	22,740	21,181	18,435	20,790	23,104	26,731	19,875				
対前年比	5.7	−9.3	−0.9	0.9	6.7	−10.3	−4.9	−15.4	−23.5	−5.7	−4.6	−7.0	22.9	12.3	−12.8	9.8	7.1	−5.8	38.5	−8.7				
金　額	117	148	244	150	261	225	202	261	241	222	226	234	192	243	320	188	247	287	244	242				
対前年比	−30.7	−30.8	−17.4	−20.5	145.5	−28.1	6.3	4.5	−0.8	−8.6	24.3	11.1	64.9	63.8	31.1	25.3	−5.3	27.6	21.0	−7.2				

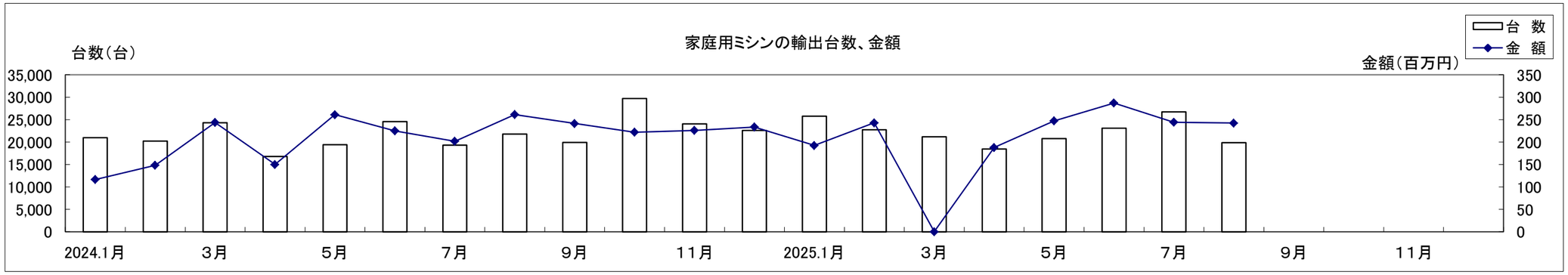

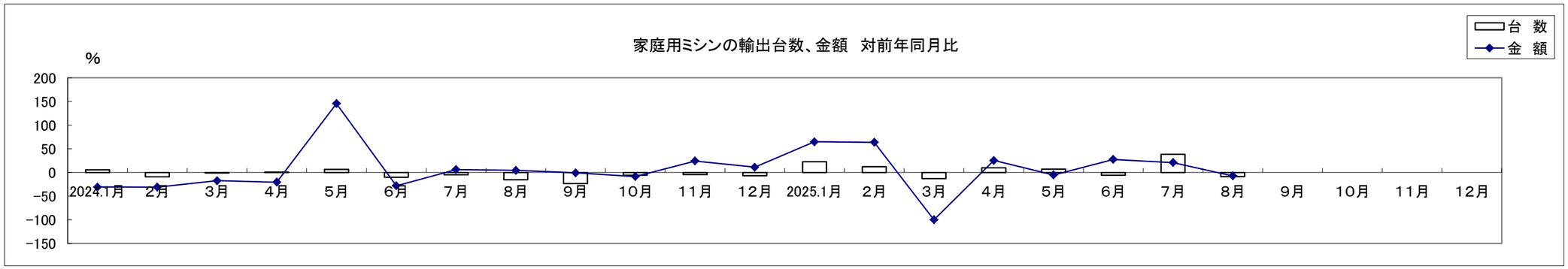

④家庭用ミシンの輸入台数、金額（月次）（2024/1～12,2025/1～）

単位：台、百万円、％

	2024.1月	2月	3月	4月	5月	6月	7月	8月	9月	10月	11月	12月	2025.1月	2月	3月	4月	5月	6月	7月	8月	9月	10月	11月	12月
台　数	33,994	29,745	37,788	48,235	34,617	25,505	31,397	24,952	29,765	26,075	54,835	54,126	60,063	28,136	63,291	61,983	49,499	41,300	73,612	44,399				
対前年比	−46.9	−6.0	−30.1	61.6	−27.3	−48.3	8.2	−43.5	−2.5	−25.9	−6.7	19.5	76.7	−5.4	67.5	28.5	43.0	61.9	134.5	77.9				
金　額	514	458	615	403	472	449	507	452	396	296	484	537	536	503	592	522	423	330	460	368				
対前年比	−38.2	15.5	21.4	10.9	0.1	5.1	26.7	0.3	−11.6	−45.8	−9.4	5.8	4.4	9.8	−3.7	29.5	−10.5	−26.4	−9.3	−18.5				

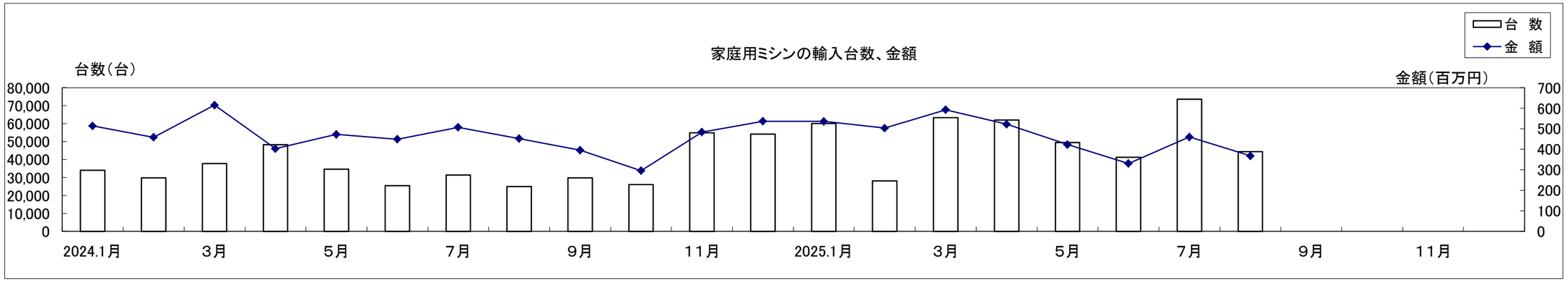

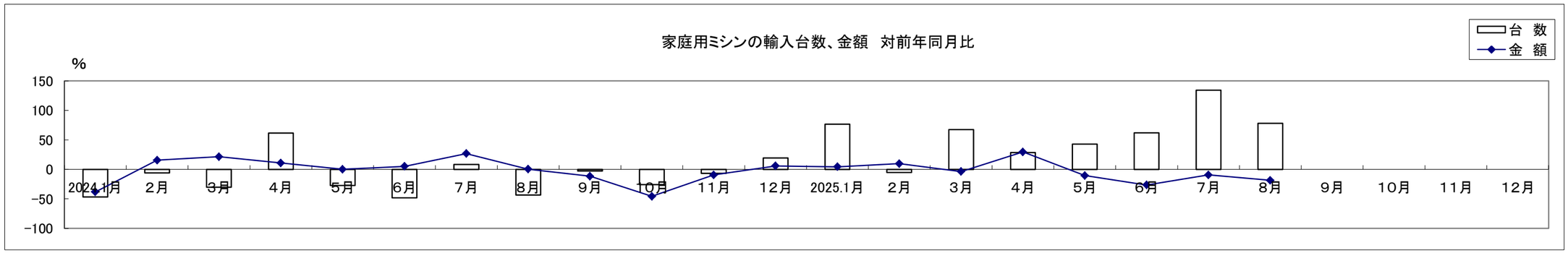

⑤工業用ミシンの生産、販売、在庫台数（月次）　（2024/1～12,2025/1～）

単位：台、％

	2024.1月	2月	3月	4月	5月	6月	7月	8月	9月	10月	11月	12月	2025.1月	2月	3月	4月	5月	6月	7月	8月	9月	10月	11月	12月
生産台数	3,779	3,514	3,925	4,036	4,310	5,210	4,835	4,836	5,560	5,318	5,235	5,396	4,814	5,178	5,233	5,420	5,158	4,326	4,509	3,617				
対前年比	−38.8	−43.7	−34.0	−26.3	−11.0	−5.9	15.9	12.7	66.2	75.7	33.6	50.1	27.4	47.4	33.3	34.3	19.7	−17.0	−6.7	−25.2				
販売台数	3,845	3,591	3,821	4,301	4,548	5,012	5,033	4,627	5,885	5,283	4,451	5,145	4,243	6,003	4,980	6,158	5,355	4,507	4,065	4,112				
対前年比	−29.6	−47.2	−35.3	−8.7	0.2	2.0	2.7	13.5	14.4	76.0	27.1	51.6	10.4	67.2	30.3	43.2	17.7	−10.1	−19.2	−11.1				
在庫台数	9,544	9,467	9,560	9,295	9,057	9,254	9,055	9,264	8,939	8,974	9,758	10,009	10,577	9,752	10,005	9,262	9,070	8,889	9,333	8,838				
対前年比	−9.1	−4.6	−3.7	−13.0	−17.2	−20.0	−16.5	−16.0	−3.2	−3.7	0.3	0.7	10.8	3.0	4.7	−0.3	0.1	−3.9	3.1	−4.6				

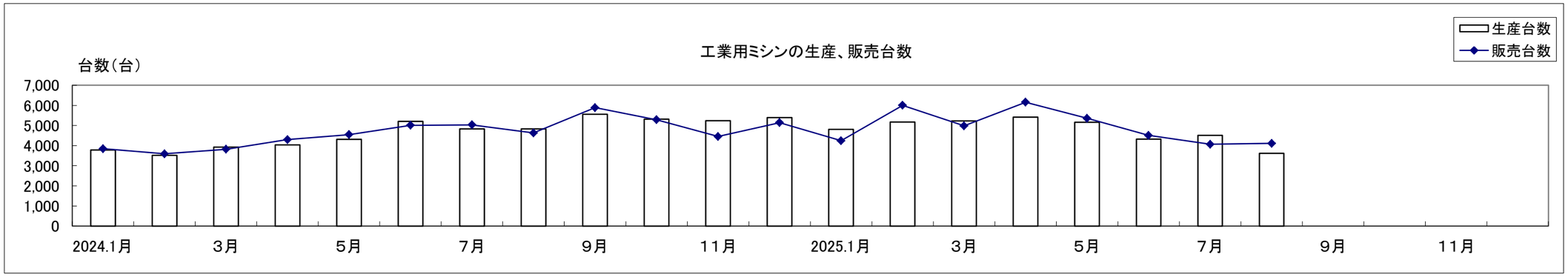

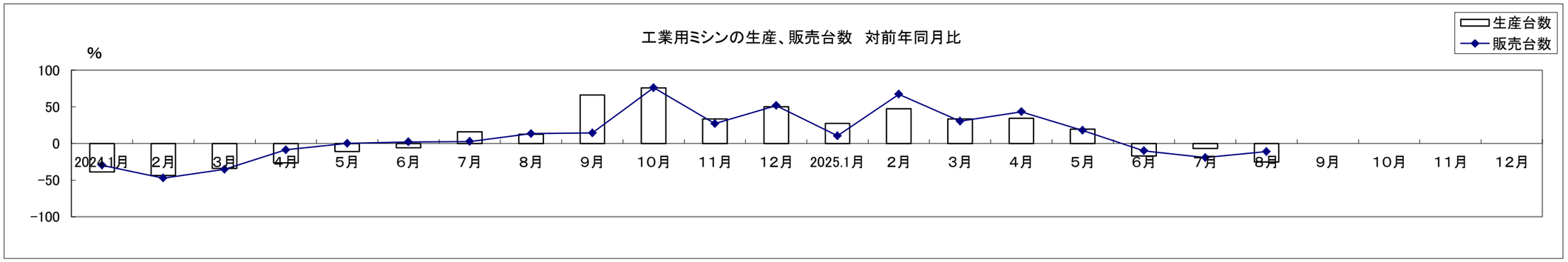

⑥工業用ミシンの生産、販売金額（月次）（2024/1～12,2025/1～）

単位：百万円、％

	2024.1月	2月	3月	4月	5月	6月	7月	8月	9月	10月	11月	12月	2025.1月	2月	3月	4月	5月	6月	7月	8月	9月	10月	11月	12月
生産金額	1,336	1,427	1,447	1,462	1,333	2,060	1,951	1,739	1,928	1,894	1,882	2,069	1,635	1,731	1,906	1,905	1,759	1,426	1,656	1,576				
対前年比	−25.8	−26.4	−29.9	−23.2	−21.6	−2.2	16.3	3.4	41.1	33.3	17.4	38.2	22.4	21.3	31.7	30.3	32.0	−30.8	−15.1	−9.4				
販売金額	1,358	1,462	1,583	1,496	1,535	2,239	2,044	1,737	2,077	1,938	1,760	2,201	1,506	2,064	1,762	2,179	1,769	1,805	1,556	1,711				
対前年比	−21.7	−31.7	−27.4	−26.6	−15.8	10.8	7.4	−2.0	7.9	33.7	18.4	40.5	10.9	41.2	11.3	45.7	15.2	−19.4	−23.9	−1.5				

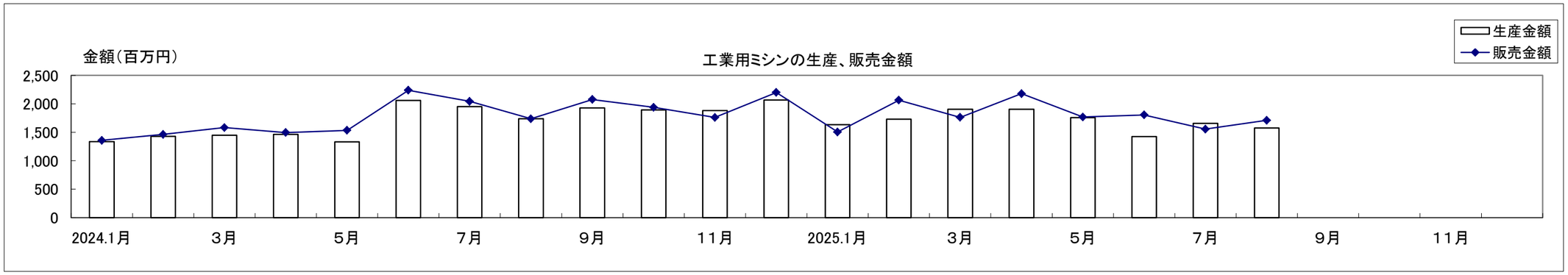

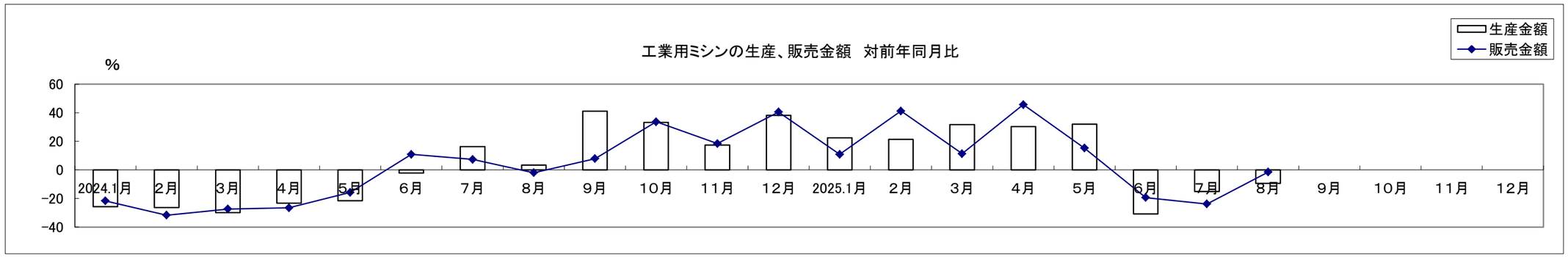

⑦工業用ミシンの輸出台数、金額（月次）（2024/1～12,2025/1～）

単位：台、百万円、%

	2024.1月	2月	3月	4月	5月	6月	7月	8月	9月	10月	11月	12月	2025.1月	2月	3月	4月	5月	6月	7月	8月	9月	10月	11月	12月
台　数	7,656	5,999	5,907	4,550	6,695	8,054	5,865	8,261	7,592	7,380	7,092	9,966	6,524	9,015	8,359	7,789	7,057	8,698	8,698	6,639				
対前年比	−0.2	−44.0	−34.5	−43.7	−15.7	3.0	−25.4	40.7	24.4	24.7	32.2	76.9	−14.8	50.3	41.5	71.2	5.4	−13.2	48.3	−19.6				
金　額	1,136	1,371	1,604	1,364	1,854	1,891	1,791	1,818	1,822	1,906	1,557	2,430	1,710	2,055	2,139	2,030	1,695	1,915	1,915	1,519				
対前年比	−30.3	−39.5	−19.5	−22.6	−5.3	17.8	6.3	37.1	34.7	96.2	20.2	62.9	50.6	49.9	33.3	48.8	−8.5	−21.4	6.9	−16.5				

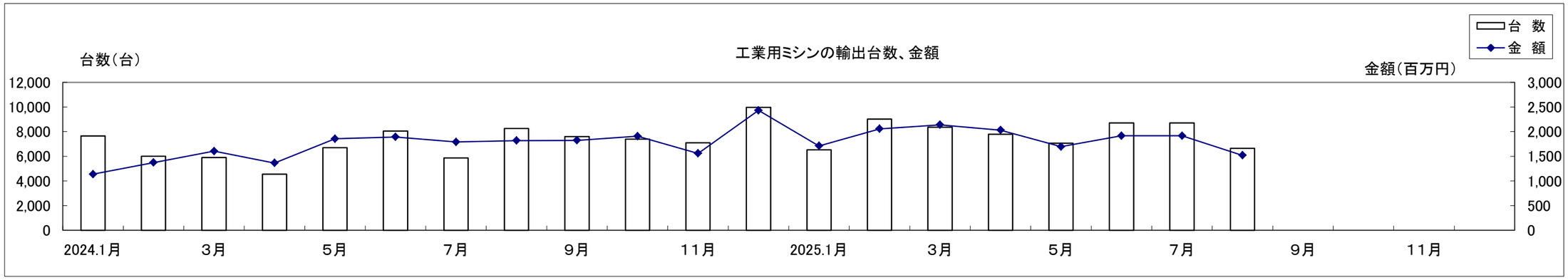

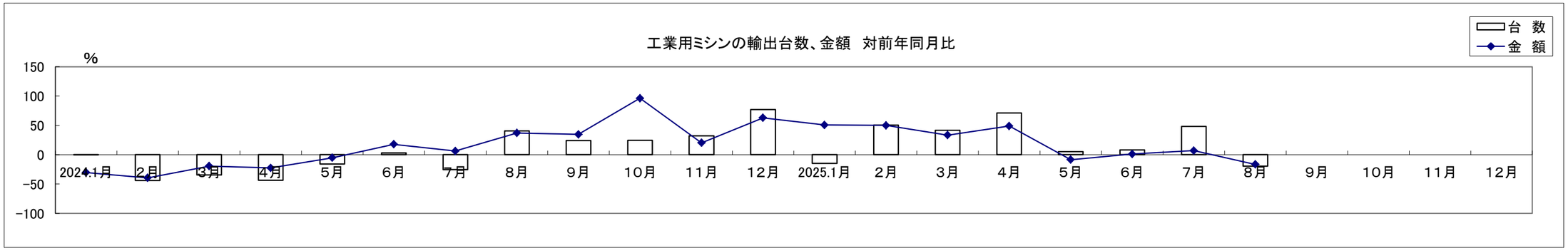

⑧工業用ミシンの輸入台数、金額（月次）（2024/1～12,2025/1～）

単位：台、百万円、％

	2024.1月	2月	3月	4月	5月	6月	7月	8月	9月	10月	11月	12月	2025.1月	2月	3月	4月	5月	6月	7月	8月	9月	10月	11月	12月
台　数	1,109	812	1,236	1,049	1,138	1,352	1,265	952	1,400	1,190	1,758	1,462	1,086	1,528	1,127	964	1,315	933	1,455	778				
対前年比	−54.6	−38.4	−52.8	2.7	−7.0	12.5	−5.2	−36.8	26.7	103.4	115.7	95.7	−2.1	88.2	−8.8	−8.1	15.6	−31.0	15.0	−18.3				
金　額	238	125	195	239	171	188	194	145	221	194	362	193	133	178	240	128	169	181	189	125				
対前年比	−9.6	−23.4	−30.6	50.7	−1.2	26.2	9.0	−20.4	29.3	27.8	35.3	81.2	−44.1	42.5	23.4	−46.5	−1.5	−3.7	−2.7	−14.1				

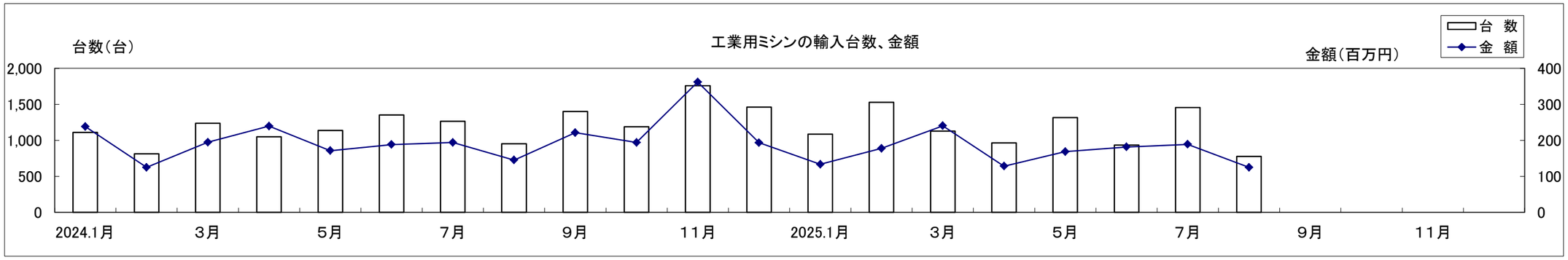

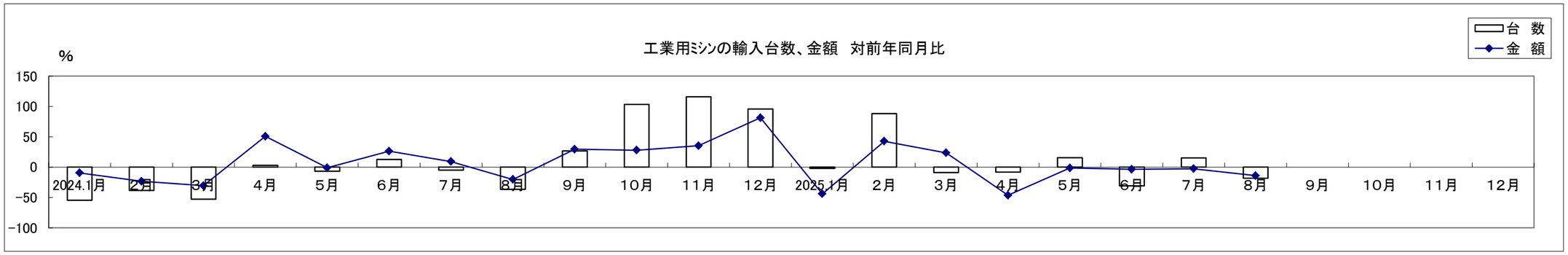

生 産・販 売・在 庫

（単位：台、百万円、%）

	項 目	2025 年 8月									
		生 産				販 売				在 庫	
	機種別	数 量	前年同期比	金 額	前年同期比	数 量	前年同期比	金 額	前年同期比	数 量	前年同期比
家庭用	家庭用ミシン計	3,215	104.1	160	108.1	3,261	106.3	165	112.2	129	91.5
工業用	工業用ミシン計	3,617	74.8	1,576	90.6	4,112	88.9	1,711	98.5	8,838	95.4
ミ シ ン 合 計		6,832	86.2	1,736	92.0	7,373	95.8	1,876	99.6	8,967	95.3

1．出所：経済産業省生産動態統計　　2．在庫は当月末実績を示す。

備考：（1）平成14年1月から家庭用ミシンの機種区分が変更され、手編機は調査対象機種から外れた。

（2）平成17年1月から工業用ミシンの機種区分が変更され、「織物用・ニット縫用・その他」と「その他」が統合されました。

	項 目	2025 年 1～8月									
		生 産				販 売				在 庫	
	機種別	数 量	前年同期比	金 額	前年同期比	数 量	前年同期比	金 額	前年同期比	数 量	前年同期比
家庭用	家庭用ミシン計	27,076	115.8	1,377	119.1	27,133	116.3	1,391	119.9	129	91.5
工業用	工業用ミシン計	38,255	111.1	13,594	106.6	39,423	113.4	14,188	105.5	8,838	95.4
ミ シ ン 合 計		65,331	113.0	14,971	107.6	66,556	114.5	15,579	106.6	8,967	95.3

2025年　8月 輸 出

（財務省関税局調）　（単位:台、千円、%）

		韓国		中国		台湾		香港		東アジア8月計		対前年同期比		東アジア1～8月計		対前年同期比	
		数量	金額	数量	金額	数量	金額	数量	金額	数量	金額	数量	金額	数量	金額	数量	金額
家庭用ミシン	ｼﾞｸﾞｻﾞｸﾞ縫(電子速度調整式)									0	0	－	－	0	0	－	－
	ｼﾞｸﾞｻﾞｸﾞ縫(その他)									0	0	－	－	0	0	－	－
	その他			70	3,857					70	3,857	－	－	83	5,529	1,660.0	1,199.3
	小　計	0	0	70	3,857	0	0	0	0	70	3,857	－	－	83	5,529	1,660.0	1,199.3
	部品　家庭用ﾐｼﾝのもの						7,257			0	7,257	－	108.6	0	78,166	－	79.3
	家庭用ミシン合計	0	0	70	3,857	0	7,257	0	0	70	11,114	－	166.3	83	83,695	1,660.0	84.5
工業用ミシン	自動式　単針直線(織物用)									0	0	－	－	24	86,531	45.3	55.2
	自動式　オーバーロック									0	0	－	－	152	11,585	15,200.0	1,307.6
	自動式　その他	6	12,000	11	17,140					17	29,140	154.5	125.9	266	542,924	83.6	81.6
	計	6	12,000	11	17,140	0	0	0	0	17	29,140	89.5	55.2	442	641,040	118.8	77.9
	その他　単針直線(織物用)			3	1,644					3	1,644	42.9	47.9	262	20,665	187.1	35.9
	その他　単針直線(その他)			8	1,479			13	3,707	21	5,186	51.2	55.2	283	60,732	69.9	71.2
	その他　オーバーロック	2	1,213	19	12,385					21	13,598	7.6	18.0	2,205	536,953	100.0	86.1
	その他　その他	84	20,611	336	76,290	22	4,885	26	13,918	468	115,704	34.4	25.1	8,156	2,288,090	67.1	66.8
	計	86	21,824	366	91,798	22	4,885	39	17,625	513	136,132	30.4	24.8	10,906	2,906,440	73.2	69.3
	小　計	92	33,824	377	108,938	22	4,885	39	17,625	530	165,272	31.0	27.5	11,348	3,547,480	74.3	70.7
	部品　ボビンケース(個)			130,307	28,602	1,300	1,127	42,486	9,776	174,093	39,505	103.0	136.0	1,599,240	311,555	78.8	89.3
	部品　カマ(個)	3,230	5,648	117,653	223,558	3,839	12,178	9,104	16,757	133,826	258,141	124.0	125.3	912,388	1,814,915	103.4	109.2
	部品　その他		1,401		96,594		15,198		14,081	0	127,274	－	81.8	0	1,358,354	－	92.1
	部品　小　計		7,049		348,754		28,503		40,614	0	424,920	－	108.8	0	3,484,824	－	100.0
	工業用ミシン合計	92	40,873	377	457,692	22	33,388	39	58,239	530	590,192	31.0	59.5	11,348	7,032,304	74.3	82.7
針(千本)				3	338	48	1,653	4	402	55	2,393	34.4	36.5	492	30,770	59.5	89.9
ﾃｰﾌﾞﾙ及びｶﾊﾞｰ									6,984	0	6,984	－	－	0	6,984	－	180.5
総計(ミシン合計)		92	33,824	447	112,795	22	4,885	39	17,625	600	169,129	35.1	28.1	11,431	3,553,009	74.8	70.8
総　計		92	40,873	447	461,887	22	42,298	39	65,625	600	610,683	35.1	60.7	10,295	7,153,753	67.4	82.8

		ベトナム		タイ		シンガポール		マレーシア		フィリピン		インドネシア		カンボジア		ミャンマー	
		数量	金額	数量	金額	数量	金額	数量	金額	数量	金額	数量	金額	数量	金額	数量	金額
家庭用ミシン	ｼﾞｸﾞｻﾞｸﾞ縫(電子速度調整式)									961	964			311	436	64	424
	ｼﾞｸﾞｻﾞｸﾞ縫(その他)																
	その他													528	709		
	小　計	0	0	0	0	0	0	0	0	961	964	0	0	839	1,145	64	424
	部品　家庭用ﾐｼﾝのもの		3,025		3,327		1,427										
	家庭用ミシン合計	0	3,025	0	3,327	0	1,427	0	0	961	964	0	0	839	1,145	64	424
工業用ミシン	自動式　単針直線(織物用)									6	977						
	自動式　オーバーロック																
	自動式　その他	11	2,409			89	171,014			4	840	1	2,436	2	1,196		
	計	11	2,409	0	0	89	171,014	0	0	10	1,817	1	2,436	2	1,196	0	0
	その他　単針直線(織物用)					290	32,885										
	その他　単針直線(その他)	1	653			32	9,284			30	22,436	10	2,909				
	その他　オーバーロック	3	2,512			257	63,251	2	1,695								
	その他　その他	24	5,798	21	4,485	1,620	540,381					52	14,373	40	19,835		
	計	28	8,963	21	4,485	2,199	645,801	2	1,695	30	22,436	62	17,282	40	19,835	0	0
	小　計	39	11,372	21	4,485	2,288	816,815	2	1,695	40	24,253	63	19,718	42	21,031	0	0
	部品　ボビンケース(個)	3,160	2,022	200	364	2,522	2,352			50	325						
	部品　カマ(個)	71,476	36,196	1,166	5,095	3,668	16,351			72	724	14	397				
	部品　その他		42,982		6,105		43,368		3,144		8,672		2,189				
	部品　小　計		81,200		11,564		62,071		3,144		9,721		2,586		0		0
	工業用ミシン合計	39	92,572	21	16,049	2,288	878,886	2	4,839	40	33,974	63	22,304	42	21,031	0	0
針(千本)		4,329	42,253			21	593	28	775								
ﾃｰﾌﾞﾙ及びｶﾊﾞｰ																	
総計(ミシン合計)		39	11,372	21	4,485	2,288	816,815	2	1,695	1,001	25,217	63	19,718	881	22,176	64	424
総　計		39	137,850	21	19,376	2,288	880,906	2	5,614	1,001	34,938	63	22,304	881	22,176	64	424

		インド		パキスタン		スリランカ		バングラデシュ		東南アジア8月計		対前年同期比		東南アジア1～8月計		対前年同期比	
		数 量	金 額	数 量	金 額	数 量	金 額	数 量	金 額	数 量	金 額	数 量	金 額	数 量	金 額	数 量	金 額
家庭用ミシン	ｼﾞｸﾞｻﾞｸﾞ縫(電子速度調整式)									1,336	1,824	273.2	181.0	14,528	20,103	136.1	119.8
	ｼﾞｸﾞｻﾞｸﾞ縫(その他)									0	0	－	－	4,878	16,684	274.4	485.4
	その他									528	709	443.7	130.1	8,676	18,371	89.3	107.5
	小 計	0	0	0	0	0	0	0	0	1,864	2,533	290.3	143.5	28,082	55,158	126.7	147.9
	部 品 家庭用ﾐｼﾝのもの		250				408			0	8,437	－	113.7	0	62,248	－	140.6
	家庭用ミシン合計	0	250	0	0	0	408	0	0	1,864	10,970	290.3	119.4	28,082	117,406	126.7	143.9
工業用ミシン	自動式 単針直線(織物用)									6	977	60.0	1.6	210	5,060	236.0	0.9
	自動式 オーバーロック									0	0	－	－	124	30,122	310.0	53.9
	自動式 その他	7	8,447			3	5,830			117	192,172	216.7	169.2	1,027	1,661,985	254.8	209.9
	計	7	8,447	0	0	3	5,830	0	0	123	193,149	170.8	104.8	1,361	1,697,167	255.8	121.1
	その他 単針直線(織物用)			45	225					335	33,110	424.1	179.8	1,237	197,379	102.1	74.9
	その他 単針直線(その他)	61	6,978							134	42,260	66.0	86.6	1,282	264,622	152.6	129.7
	その他 オーバーロック	66	667					1	786	329	68,911	609.3	1,388.5	2,243	333,146	308.1	198.9
	その他 その他	378	40,599	5	4,136			1	1,718	2,141	631,325	184.9	176.7	17,253	5,268,370	214.7	213.7
	計	505	48,244	50	4,361	0	0	2	2,504	2,939	775,606	196.7	180.6	22,015	6,063,517	203.5	195.5
	小 計	512	56,691	50	4,361	3	5,830	2	2,504	3,062	968,755	195.5	157.9	23,376	7,760,684	206.0	172.4
	部 品 ボビンケース(個)	810	483					378	580	7,120	6,126	33.2	88.5	291,326	81,301	106.5	127.6
	カマ(個)	1,665	4,180	6,166	11,203	402	2,418	5,816	14,848	90,445	91,412	83.7	94.7	823,179	836,483	108.1	118.5
	その他		10,459		1,853		8,066		2,120	0	128,958	－	89.9	0	1,183,812	－	122.0
	小 計		15,122		13,056		10,484		17,548	0	226,496	－	91.7	0	2,101,596	－	120.8
	工業用ミシン合計	512	71,813	50	17,417	3	16,314	2	20,052	3,062	1,195,251	195.5	138.9	23,376	9,862,280	206.0	158.0
針(千本)		14	1,185					5	381	4,397	45,187	169.4	181.2	28,740	316,157	210.4	222.7
ﾃｰﾌﾞﾙ及びｶﾊﾞｰ										0	0	－	－	0	5,831	－	119.1
総計(ミシン合計)		512	56,691	50	4,361	3	5,830	2	2,504	4,926	971,288	223.1	157.8	51,458	7,815,842	153.5	172.2
総 計		512	73,248	50	17,417	3	16,722	2	20,433	4,926	1,251,408	223.1	139.8	51,458	10,301,674	153.5	159.2

		イラク		ヨルダン		アラブ首長国連邦		中近東8月計		対前年同期比		中近東1～8月計		対前年同期比		ノルウェー	
		数 量	金 額	数 量	金 額	数 量	金 額	数 量	金 額	数 量	金 額	数 量	金 額	数 量	金 額	数 量	金 額
家庭用ミシン	ｼﾞｸﾞｻﾞｸﾞ縫(電子速度調整式)	95	525			7,717	29,737	7,812	30,262	125.8	129.7	55,232	224,360	98.3	87.2		
	ｼﾞｸﾞｻﾞｸﾞ縫(その他)					1,724	11,877	1,724	11,877	46.8	60.3	15,898	107,187	71.4	85.6		
	その他					5,672	27,616	5,672	27,616	65.6	44.0	42,405	246,044	79.6	69.6	200	11,395
	小 計	95	525	0	0	15,113	69,230	15,208	69,755	82.0	66.0	113,535	577,591	86.2	78.5	200	11,395
	部 品 家庭用ﾐｼﾝのもの							0	0	－	－	0	522	－	181.9		
	家庭用ミシン合計	95	525	0	0	15,113	69,230	15,208	69,755	82.0	65.8	113,535	578,113	86.2	78.5	200	11,395
工業用ミシン	自動式 単針直線(織物用)					495	3,101	495	3,101	148.2	141.3	989	5,486	98.1	80.3		
	自動式 オーバーロック	54	459			893	7,884	947	8,343	371.4	372.3	4,108	37,065	254.1	274.6		
	自動式 その他					75	356	75	356	117.2	55.5	791	6,129	109.1	64.1		
	計	54	459	0	0	1,463	11,341	1,517	11,800	232.3	232.4	5,888	48,680	175.8	162.8	0	0
	その他 単針直線(織物用)					381	2,499	381	2,499	28.7	27.2	5,136	37,894	78.2	76.6		
	その他 単針直線(その他)							0	0	－	－	0	0	－	－		
	その他 オーバーロック					206	1,559	206	1,559	25.1	19.7	1,920	17,391	35.9	31.1		
	その他 その他					148	6,112	148	6,112	83.1	144.2	1,160	26,280	54.6	36.0		
	計	0	0	0	0	735	10,170	735	10,170	31.6	47.7	8,216	81,565	57.0	45.3	0	0
	小 計	54	459	0	0	2,198	21,511	2,252	21,970	75.6	83.3	14,104	130,245	79.4	62.0	0	0
	部 品 ボビンケース(個)							0	0	－	－	42,100	5,553	314.2	302.0		
	カマ(個)							0	0	－	－	3,240	3,189	167.7	115.6		
	その他				283		1,454	0	1,737	－	64.7	0	28,234	－	126.4		349
	小 計		0		283		1,454	0	1,737	－	41.7	0	36,976	－	137.3		349
	工業用ミシン合計	54	459	0	283	2,198	22,965	2,252	23,707	75.6	77.6	14,104	167,221	79.4	70.6	0	349
針(千本)								0	0	－	－	246	3,692	48.2	65.4		
ﾃｰﾌﾞﾙ及びｶﾊﾞｰ								0	0	－	－	0	0	－	－		
総計(ミシン合計)		149	984	0	0	17,311	90,741	17,460	91,725	81.1	69.4	127,639	707,836	85.4	74.8	200	11,395
総 計		149	984	0	283	17,311	92,195	17,460	93,462	81.1	67.8	127,639	749,026	85.4	76.5	200	11,744

		イギリス		オランダ		ベルギー		フランス		ドイツ		スイス		ポルトガル		スペイン	
		数 量	金 額	数 量	金 額	数 量	金 額	数 量	金 額	数 量	金 額	数 量	金 額	数 量	金 額	数 量	金 額
家庭用ミシン	ｼﾞｸﾞｻﾞｸﾞ縫(電子速度調整式)																
	ｼﾞｸﾞｻﾞｸﾞ縫(その他)																
	その他									1,365	85,836						
	小 計	0	0	0	0	0	0	0	0	1,365	85,836	0	0	0	0	0	0
	部 品 家庭用ﾐｼﾝのもの										308		3,602				
	家庭用ミシン合計	0	0	0	0	0	0	0	0	1,365	86,144	0	3,602	0	0	0	0
工業用ミシン	自動式 単針直線(織物用)																
	自動式 オーバーロック																
	自動式 その他			13	77,935												
	計	0	0	13	77,935	0	0	0	0	0	0	0	0	0	0	0	0
	その他 単針直線(織物用)			28	6,230												
	その他 単針直線(その他)			2	737					2	661						
	その他 オーバーロック									103	14,332						
	その他 その他									56	15,247						
	計	0	0	30	6,967	0	0	0	0	161	30,240	0	0	0	0	0	0
	小 計	0	0	43	84,902	0	0	0	0	161	30,240	0	0	0	0	0	0
	部 品 ボビンケース(個)									85	289						
	カマ(個)									43	368						
	その他		3,817				1,495		3,515		11,697				590		574
	小 計		3,817		0		1,495		3,515		12,354		0		590		574
	工業用ミシン合計	0	3,817	43	84,902	0	1,495	0	3,515	161	42,594	0	0	0	590	0	574
針(千本)		82	1,139	3	677					11	1,307						
ﾃｰﾌﾞﾙ及びｶﾊﾞｰ																	
総計(ミシン合計)		0	0	43	84,902	0	0	0	0	1,526	116,076	0	0	0	0	0	0
総 計		0	4,956	43	85,579	0	1,495	0	3,515	1,526	130,045	0	3,602	0	590	0	574

		イタリア		ポーランド		227ハンガリー		ルーマニア		トルコ		エストニア		リトアニア		ベラルーシ	
		数 量	金 額	数 量	金 額	数 量	金 額	数 量	金 額	数 量	金 額	数 量	金 額	数 量	金 額	数 量	金 額
家庭用ミシン	ｼﾞｸﾞｻﾞｸﾞ縫(電子速度調整式)																
	ｼﾞｸﾞｻﾞｸﾞ縫(その他)																
	その他	10	707														
	小 計	10	707	0	0	0	0	0	0	0	0	0	0	0	0	0	0
	部 品 家庭用ﾐｼﾝのもの				506												
	家庭用ミシン合計	10	707	0	506	0	0	0	0	0	0	0	0	0	0	0	0
工業用ミシン	自動式 単針直線(織物用)																
	自動式 オーバーロック																
	自動式 その他	8	15,950														
	計	8	15,950	0	0	0	0	0	0	0	0	0	0	0	0	0	0
	その他 単針直線(織物用)																
	その他 単針直線(その他)																
	その他 オーバーロック													5	1,016		
	その他 その他									5	2,318			5	2,854		
	計	0	0	0	0	0	0	0	0	5	2,318	0	0	10	3,870	0	0
	小 計	8	15,950	0	0	0	0	0	0	5	2,318	0	0	10	3,870	0	0
	部 品 ボビンケース(個)			1,605	2,022	200	205			2,550	986						
	カマ(個)	149	560	914	4,492			238	1,080	948	2,389			84	289		
	その他		6,228		9,669				1,718		2,465		222				503
	小 計		6,788		16,183		205		2,798		5,840		222		289		503
	工業用ミシン合計	8	22,738	0	16,183	0	205	0	2,798	5	8,158	0	222	10	4,159	0	503
針(千本)																	
ﾃｰﾌﾞﾙ及びｶﾊﾞｰ																	
総計(ミシン合計)		18	16,657	0	0	0	0	0	0	5	2,318	0	0	10	3,870	0	0
総 計		18	23,445	0	16,689	0	205	0	2,798	5	8,158	0	222	10	4,159	0	503

		北マケドニア		チェコ		ヨーロッパ8月計		対前年同期比		ヨーロッパ1～8月計		対前年同期比		カナダ		アメリカ合衆国	
		数 量	金 額	数 量	金 額	数 量	金 額	数 量	金 額	数 量	金 額	数 量	金 額	数 量	金 額	数 量	金 額
家庭用ミシン	ｼﾞｸﾞｻﾞｸﾞ縫(電子速度調整式)					0	0	－	－	0	0	－	－				
	ｼﾞｸﾞｻﾞｸﾞ縫(その他)					0	0	－	－	0	0	－	－				
	その他			248	15,088	1,823	113,026	98.0	104.6	10,161	660,542	177.0	188.4			910	53,240
	小 計	0	0	248	15,088	1,823	113,026	98.0	104.6	10,161	660,542	177.0	188.4	0	0	910	53,240
	部 品 家庭用ﾐｼﾝのもの					0	4,416	－	140.5	0	17,516	－	124.0				5,217
	家庭用ミシン合計	0	0	248	15,088	1,823	117,442	98.0	105.6	10,161	678,058	177.0	185.9	0	0	910	58,457
工業用ミシン	自動式 単針直線(織物用)					0	0	－	－	1	2,111	1.6	0.8			9	43,353
	自動式 オーバーロック					0	0	－	－	0	0	－	－				
	自動式 その他					21	93,885	210.0	219.6	118	409,914	99.2	86.4			23	100,310
	計	0	0	0	0	21	93,885	210.0	219.6	119	412,025	65.0	56.8	0	0	32	143,663
	その他 単針直線(織物用)					28	6,230	45.9	45.9	74	19,151	17.9	19.1				
	その他 単針直線(その他)					4	1,398	3.5	6.7	181	43,918	50.1	62.1			127	23,634
	その他 オーバーロック			7	726	115	16,074	164.3	97.7	1,021	155,824	240.8	114.1				
	その他 その他					66	20,419	16.2	17.9	1,841	450,419	75.5	91.1	3	2,759	88	23,404
	計	0	0	7	726	213	44,121	32.7	26.7	3,117	669,312	85.7	83.4	3	2,759	215	47,038
	小 計	0	0	7	726	234	138,006	35.4	66.4	3,236	1,081,337	84.7	70.8	3	2,759	247	190,701
	部 品 ボビンケース(個)					4,440	3,502	15.2	19.6	95,357	66,855	70.1	78.8			7,516	7,138
	カマ(個)	170	682			2,546	9,860	23.3	51.2	33,326	114,931	66.4	81.4			4,060	24,332
	その他				452	0	43,294	－	157.4	0	306,883	－	94.6		907		58,753
	小 計		682		452	0	56,656	－	87.7	0	488,669	－	88.8		907		90,223
	工業用ミシン合計	0	682	7	1,178	234	194,662	35.4	71.5	3,236	1,570,006	84.7	75.6	3	3,666	247	280,924
針(千本)						96	3,123	252.6	183.9	155	11,493	155.0	113.8			31	4,507
ﾃｰﾌﾞﾙ及びｶﾊﾞｰ						0	0	－	－	0	415	－	46.1				1,225
総計(ミシン合計)		0	0	255	15,814	2,057	251,032	81.6	79.5	13,397	1,741,879	140.1	92.8	3	2,759	1,157	243,941
総 計		0	682	255	16,266	2,057	315,227	81.6	81.7	13,397	2,259,972	140.1	92.1	3	3,666	1,157	345,113

		北米8月計		対前年同期比		北米1～8月計		対前年同期比		メキシコ		ホンジュラス		エルサルバドル		ドミニカ共和国	
		数 量	金 額	数 量	金 額	数 量	金 額	数 量	金 額	数 量	金 額	数 量	金 額	数 量	金 額	数 量	金 額
家庭用ミシン	ｼﾞｸﾞｻﾞｸﾞ縫(電子速度調整式)	0	0	－	－	0	0	－	－								
	ｼﾞｸﾞｻﾞｸﾞ縫(その他)	0	0	－	－	93	2,374	－	－								
	その他	910	53,240	132.8	117.2	7,096	466,204	124.8	126.5								
	小 計	910	53,240	132.8	117.2	7,189	468,578	126.4	126.7	0	0	0	0	0	0	0	0
	部 品 家庭用ﾐｼﾝのもの	0	5,217	－	132.5	0	29,056	－	103.4		315						
	家庭用ミシン合計	910	58,457	132.8	118.4	7,189	497,634	126.4	125.0	0	315	0	0	0	0	0	0
工業用ミシン	自動式 単針直線(織物用)	9	43,353	450.0	673.3	61	175,733	132.6	81.2								
	自動式 オーバーロック	0	0	－	－	0	0	－	－								
	自動式 その他	23	100,310	121.1	126.2	87	358,152	124.3	129.3								
	計	32	143,663	152.4	167.2	148	533,885	127.6	108.2	0	0	0	0	0	0	0	0
	その他 単針直線(織物用)	0	0	－	－	595	46,229	117.8	57.3								
	その他 単針直線(その他)	127	23,634	104.1	106.3	1,473	265,857	177.9	182.1								
	その他 オーバーロック	0	0	－	－	364	125,713	418.4	300.4								
	その他 その他	91	26,163	32.7	26.9	955	320,755	132.1	137.7								
	計	218	49,797	26.5	27.9	3,387	758,554	158.0	151.3	0	0	0	0	0	0	0	0
	小 計	250	193,460	29.7	73.2	3,535	1,292,439	156.5	129.9	0	0	0	0	0	0	0	0
	部 品 ボビンケース(個)	7,516	7,138	81.6	97.7	88,083	61,647	118.9	93.9								
	カマ(個)	4,060	24,332	128.5	126.4	29,509	141,470	108.0	90.3	1,252	3,150						
	その他	0	59,660	－	63.2	0	575,721	－	85.5		13,003		9,481		2,007		5,164
	小 計	0	91,130	－	75.3	0	778,838	－	86.9		16,153		9,481		2,007		5,164
	工業用ミシン合計	250	284,590	29.7	73.8	3,535	2,071,277	156.5	109.6	0	16,153	0	9,481	0	2,007	0	5,164
針(千本)		31	4,507	134.8	96.3	480	17,788	170.2	78.0								
ﾃｰﾌﾞﾙ及びｶﾊﾞｰ		0	1,225	－	155.9	0	1,493	－	32.2								
総計(ミシン合計)		1,160	246,700	75.9	79.6	10,724	1,761,017	135.0	129.0	0	0	0	0	0	0	0	0
総 計		1,160	348,779	75.9	79.2	10,724	2,588,192	135.0	111.8	0	16,468	0	9,481	0	2,007	0	5,164

		中米8月計		対前年同期比		中米1～8月計		対前年同期比		コロンビア		ペルー		ボリビア		ブラジル	
		数 量	金 額	数 量	金 額	数 量	金 額	数 量	金 額	数 量	金 額	数 量	金 額	数 量	金 額	数 量	金 額
家庭用ミシン	ｼﾞｸﾞｻﾞｸﾞ縫(電子速度調整式)	0	0	－	－	0	0	－	－								
	ｼﾞｸﾞｻﾞｸﾞ縫(その他)	0	0	－	－	0	0	－	－								
	その他	0	0	－	－	0	0	－	－								
	小 計	0	0	－	－	0	0	－	－	0	0	0	0	0	0	0	0
	部 品 家庭用ﾐｼﾝのもの	0	315	－	－	0	551	－	－								
	家庭用ミシン合計	0	315	－	－	0	551	－	－	0	0	0	0	0	0	0	0
工業用ミシン	自動式 単針直線(織物用)	0	0	－	－	0	0	－	－								
	自動式 オーバーロック	0	0	－	－	0	0	－	－								
	自動式 その他	0	0	－	－	18	16,878	150.0	76.2								
	計	0	0	－	－	18	16,878	150.0	76.2	0	0	0	0	0	0	0	0
	その他 単針直線(織物用)	0	0	－	－	87	20,648	181.3	161.6								
	その他 単針直線(その他)	0	0	－	－	259	47,272	1,618.8	732.0								
	その他 オーバーロック	0	0	－	－	0	0	－	－								
	その他 その他	0	0	－	－	559	194,990	82.1	116.1			300	30,079				
	計	0	0	－	－	905	262,910	121.5	140.5	0	0	300	30,079	0	0	0	0
	小 計	0	0	－	－	923	279,788	121.9	133.7	0	0	300	30,079	0	0	0	0
	部 品 ボビンケース(個)	0	0	－	－	3,850	1,788	172.0	68.3	500	726						
	カマ(個)	1,252	3,150	224.8	162.0	4,191	11,178	259.7	188.0	136	1,254					1,222	6,141
	その他	0	29,655	－	192.0	0	184,499	－	85.9		4,703		810		1,400		6,999
	小 計	0	32,805	－	182.8	0	197,465	－	88.4		6,683		810		1,400		13,140
	工業用ミシン合計	0	32,805	－	36.7	923	477,253	121.9	110.3	0	6,683	300	30,889	0	1,400	0	13,140
針(千本)		0	0	－	－	104	1,808	32.0	80.2								
ﾃｰﾌﾞﾙ及びｶﾊﾞｰ		0	0	－	－	0	1,454	－	43.8								
総計(ミシン合計)		0	0	－	－	923	279,788	121.9	133.7	0	0	300	30,079	0	0	0	0
総 計		0	33,120	－	37.0	551	481,066	83.0	109.8	0	6,683	300	30,889	0	1,400	0	13,140

		ウルグアイ		南米8月計		対前年同期比		南米1～8月計		対前年同期比		モロッコ		チュニジア		モーリシャス	
		数 量	金 額	数 量	金 額	数 量	金 額	数 量	金 額	数 量	金 額	数 量	金 額	数 量	金 額	数 量	金 額
家庭用ミシン	ｼﾞｸﾞｻﾞｸﾞ縫(電子速度調整式)			0	0	－	－	0	0	－	－						
	ｼﾞｸﾞｻﾞｸﾞ縫(その他)			0	0	－	－	0	0	－	－						
	その他			0	0	－	－	0	0	－	－						
	小 計	0	0	0	0	－	－	0	0	－	－	0	0	0	0	0	0
	部 品 家庭用ﾐｼﾝのもの			0	0	－	－	0	0	－	－						
	家庭用ミシン合計	0	0	0	0	－	－	0	0	－	－	0	0	0	0	0	0
工業用ミシン	自動式 単針直線(織物用)			0	0	－	－	0	0	－	－						
	自動式 オーバーロック			0	0	－	－	0	0	－	－						
	自動式 その他			0	0	－	－	10	6,234	62.5	67.0						
	計	0	0	0	0	－	－	10	6,234	62.5	67.0	0	0	0	0	0	0
	その他 単針直線(織物用)			0	0	－	－	0	0	－	－						
	その他 単針直線(その他)			0	0	－	－	6	1,292	－	－						
	その他 オーバーロック			0	0	－	－	25	2,250	178.6	191.2						
	その他 その他			300	30,079	102.7	101.2	1,193	165,680	113.9	122.1						
	計	0	0	300	30,079	102.7	101.2	1,224	169,222	115.4	123.6	0	0	0	0	0	0
	小 計	0	0	300	30,079	102.7	101.2	1,234	175,456	114.6	120.0	0	0	0	0	0	0
	部 品 ボビンケース(個)			500	726	328.9	60.1	14,369	7,685	45.5	49.8						
	カマ(個)			1,358	7,395	2,382.5	638.1	8,551	28,459	175.7	121.6			166	588		
	その他		3,677	0	17,589	－	176.6	0	136,868	－	156.7		1,736		7,122		244
	小 計		3,677	0	25,710	－	208.5	0	173,012	－	137.1		1,736		7,710		244
	工業用ミシン合計	0	3,677	300	55,789	102.7	132.7	1,234	348,468	114.6	127.9	0	1,736	0	7,710	0	244
針(千本)				0	0	－	－	2	1,053	－	521.3						
ﾃｰﾌﾞﾙ及びｶﾊﾞｰ				0	0	－	－	0	262	－	－						
総計(ミシン合計)		0	0	300	30,079	102.7	101.2	1,234	175,456	104.6	118.7	0	0	0	0	0	0
総 計		0	3,677	300	55,789	102.7	132.7	1,234	349,783	104.6	127.6	0	1,736	0	7,710	0	244

		アフリカ8月計		対前年同期比		アフリカ1～8月計		対前年同期比		オーストラリア		大洋州8月計		対前年同期比		大洋州1～8月計	
		数 量	金 額	数 量	金 額	数 量	金 額	数 量	金 額	数 量	金 額	数 量	金 額	数 量	金 額	数 量	金 額
家庭用ミシン	ｼﾞｸﾞｻﾞｸﾞ縫(電子速度調整式)	0	0	－	－	548	2,015	548.0	403.0			0	0	－	－	0	0
	ｼﾞｸﾞｻﾞｸﾞ縫(その他)	0	0	－	－	40	400	114.3	142.9			0	0	－	－	0	0
	その他	0	0	－	－	0	0	－	－			0	0	－	－	389	26,445
	小 計	0	0	－	－	588	2,415	324.9	239.1	0	0	0	0	－	－	389	26,445
	部 品 家庭用ﾐｼﾝのもの	0	0	－	－	0	0	－	－			0	0	－	－	0	268
	家庭用ミシン合計	0	0	－	－	588	2,415	324.9	239.1	0	0	0	0	－	－	389	26,713
工業用ミシン	自動式 単針直線(織物用)	0	0	－	－	0	0	－	－			0	0	－	－	2	424
	自動式 オーバーロック	0	0	－	－	0	0	－	－			0	0	－	－	1	241
	自動式 その他	0	0	－	－	0	0	－	－			0	0	－	－	1	5,261
	計	0	0	－	－	0	0	－	－	0	0	0	0	－	－	4	5,926
	その他 単針直線(織物用)	0	0	－	－	0	0	－	－			0	0	－	－	0	0
	その他 単針直線(その他)	0	0	－	－	0	0	－	－	11	1,316	11	1,316	91.7	78.8	49	7,696
	その他 オーバーロック	0	0	－	－	19	395	－	－			0	0	－	－	0	0
	その他 その他	0	0	－	－	310	67,580	158.2	624.8			0	0	－	－	28	2,637
	計	0	0	－	－	329	67,975	167.9	628.5	11	1,316	11	1,316	55.0	42.5	77	10,333
	小 計	0	0	－	－	329	67,975	166.2	576.5	11	1,316	11	1,316	55.0	42.5	81	16,259
	部 品 ボビンケース(個)	0	0	－	－	3,050	1,809	－	－			0	0	－	－	1,230	1,724
	部 品 カマ(個)	166	588	－	－	2,003	4,941	58.5	72.0			0	0	－	－	0	0
	部 品 その他	0	9,102	－	162.7	0	89,218	－	165.8		2,562	0	2,562	－	－	0	11,246
	部 品 小 計	0	9,690	－	173.2	0	95,968	－	158.2		2,562	0	2,562	－	－	0	12,970
	工業用ミシン合計	0	9,690	－	173.2	329	163,943	166.2	226.3	11	3,878	11	3,878	55.0	125.1	81	29,229
針(千本)		0	0	－	－	0	0	－	－			0	0	－	－	29	2,744
ﾃｰﾌﾞﾙ及びｶﾊﾞｰ		0	0	－	－	0	0	－	－			0	0	－	－	0	0
総計(ミシン合計)		0	0	－	－	917	70,390	242.0	549.9	11	1,316	11	1,316	55.0	42.5	470	42,704
総 計		0	9,690	－	165.0	917	166,358	242.0	226.5	11	3,878	11	3,878	55.0	125.1	470	58,686

		対前年同期比		総計8月計		対前年同期比		総計1～8月計		対前年同期比	
		数 量	金 額	数 量	金 額	数 量	金 額	数 量	金 額	数 量	金 額
家庭用ミシン	ｼﾞｸﾞｻﾞｸﾞ縫(電子速度調整式)	－	－	9,148	32,086	136.5	131.8	80,762	290,301	120.6	105.2
	ｼﾞｸﾞｻﾞｸﾞ縫(その他)	－	－	1,724	11,877	45.9	58.8	22,913	138,603	95.1	107.5
	その他	62.7	67.4	9,003	198,448	79.6	91.6	74,965	1,534,834	98.3	127.6
	小 計	62.7	67.4	19,875	242,411	91.3	92.8	178,640	1,963,738	106.8	122.1
	部 品 家庭用ﾐｼﾝのもの	－	40.4	－	25,642	－	119.4	－	189,850	－	100.5
	家庭用ミシン合計	62.7	67.0	19,875	268,053	91.3	94.8	178,640	2,153,588	106.8	119.9
工業用ミシン	自動式 単針直線(織物用)	－	－	510	47,431	144.1	48.2	1,342	275,630	106.3	23.2
	自動式 オーバーロック	－	－	947	8,343	360.1	64.7	5,451	87,007	328.8	123.8
	自動式 その他	100.0	1,105.3	253	415,863	157.1	157.0	2,531	3,070,294	149.5	130.4
	計	400.0	1,245.0	1,710	471,637	219.8	125.4	9,324	3,432,931	202.1	95.1
	その他 単針直線(織物用)	－	－	747	43,483	39.2	40.0	8,220	369,384	91.0	61.7
	その他 単針直線(その他)	100.0	134.6	297	73,794	58.8	67.7	3,543	695,000	122.6	132.8
	その他 オーバーロック	－	－	671	100,142	54.8	95.6	8,122	1,197,443	91.8	115.7
	その他 その他	58.3	74.6	3,214	829,802	83.5	74.1	31,866	8,854,591	115.4	125.4
	計	79.4	111.7	4,929	1,047,221	65.9	72.6	51,751	11,116,418	107.0	120.6
	小 計	82.7	167.1	6,639	1,518,858	80.4	83.5	61,075	14,549,349	115.3	113.4
	部 品 ボビンケース(個)	－	－	193,669	56,997	84.5	90.6	2,154,615	550,297	83.6	92.9
	部 品 カマ(個)	－	－	233,653	394,878	100.8	114.2	1,820,255	2,971,052	104.7	109.2
	部 品 その他	－	84.6	0	419,831	－	92.3	0	3,920,311	－	101.1
	部 品 小 計	－	97.6	0	871,706	－	101.0	0	7,441,660	－	103.5
	工業用ミシン合計	82.7	127.0	6,639	2,390,564	80.4	89.2	61,075	21,991,009	115.3	109.8
針(千本)		207.1	323.2	4,579	55,210	161.6	140.9	30,295	389,560	192.8	178.7
ﾃｰﾌﾞﾙ及びｶﾊﾞｰ		－	－	0	8,209	－	524.9	0	16,439	－	92.1
総計(ミシン合計)		65.5	87.2	26,514	1,761,269	88.3	84.7	239,715	16,513,087	108.8	114.4
総 計		65.5	91.7	26,514	2,722,036	88.3	90.6	239,715	24,550,596	108.8	111.3

2025年　8月　輸 入

（財務省関税局調）　（単位：台、千円、%）

		韓国		中国		台湾		ベトナム		タイ	
		数 量	金 額	数 量	金 額	数 量	金 額	数 量	金 額	数 量	金 額
家庭用ミシン	完成品(頭部含む)			26,718	46,779	5,420	134,687	10,868	166,943	1,383	19,385
	部 品						54,002		1,054		2,125
家庭用合計		0	0	26,718	46,779	5,420	188,689	10,868	167,997	1,383	21,510
工業用ミシン	自動式:単針直線			49	4,247						
	自動式:ｵｰﾊﾞｰﾛｯｸ			5	9,327						
	自動式:その他	1	268	34	13,100	219	44,174	8	3,455		
	自動式計	1	268	88	26,674	219	44,174	8	3,455	0	0
	その他:単針直線			101	10,949						
	その他:ｵｰﾊﾞｰﾛｯｸ			256	17,984						
	その他:その他			77	10,618			15	2,139		
	その他計	0	0	434	39,551	0	0	15	2,139	0	0
	小 計	1	268	522	66,225	219	44,174	23	5,594	0	0
	部 品		1,661		262,505		79,253		303,537		1,345
工業用合計		1	1,929	522	328,730	219	123,427	23	309,131	0	1,345
針（千 本）				657	1,895			38,987	166,877		
テーブル及びカバー					8,118						
総 計(ミシン合計)		1	268	27,240	113,004	5,639	178,861	10,891	172,537	1,383	19,385
総 計		1	1,929	27,240	385,522	5,639	312,116	10,891	644,005	1,383	22,855

		マレーシア		インド		ドイツ		スイス		イタリア	
		数 量	金 額	数 量	金 額	数 量	金 額	数 量	金 額	数 量	金 額
家庭用ミシン	完成品(頭部含む)										
	部 品								505		
家庭用合計		0	0	0	0	0	0	0	505	0	0
工業用ミシン	自動式:単針直線										
	自動式:ｵｰﾊﾞｰﾛｯｸ										
	自動式:その他					11	7,112				
	自動式計	0	0	0	0	11	7,112	0	0	0	0
	その他:単針直線										
	その他:ｵｰﾊﾞｰﾛｯｸ										
	その他:その他										
	その他計	0	0	0	0	0	0	0	0	0	0
	小 計	0	0	0	0	11	7,112	0	0	0	0
	部 品						762				448
工業用合計		0	0	0	0	11	7,874	0	0	0	448
針（千 本）				63	1,606						
テーブル及びカバー			964								
総 計(ミシン合計)		0	0	0	0	11	7,112	0	0	0	0
総 計		0	964	0	1,606	11	7,874	0	505	0	448

		チェコ		アメリカ合衆国		ルーマニア		総計8月計		対前年同期比	
		数 量	金 額	数 量	金 額	数 量	金 額	数 量	金 額	数 量	金 額
家庭用ミシン	完成品(頭部含む)			10	350			44,399	368,144	177.9	81.5
	部 品				745			0	58,431	−	136.9
家庭用合計		0	0	10	1,095	0	0	44,399	426,575	177.9	86.2
工業用ミシン	自動式:単針直線							49	4,247	84.5	70.5
	自動式:ｵｰﾊﾞｰﾛｯｸ							5	9,327	166.7	728.1
	自動式:その他	2	1,322					275	69,431	147.1	113.1
	自動式計	2	1,322	0	0	0	0	329	83,005	132.7	120.9
	その他:単針直線							101	10,949	53.7	52.9
	その他:ｵｰﾊﾞｰﾛｯｸ							256	17,984	87.4	78.7
	その他:その他							92	12,757	41.3	38.8
	その他計	0	0	0	0	0	0	449	41,690	63.8	54.6
	小 計	**2**	1,322	0	0	0	0	778	124,695	81.7	85.9
	部 品				2,049		284	0	651,844	−	91.5
工業用合計		2	1,322	0	2,049	0	284	778	776,539	81.7	90.6
針(千本)								39,707	170,378	102.2	95.8
テーブル及びカバー								0	9,082	−	60.9
総計(ミシン合計)		2	1,322	10	350	0	0	45,177	492,839	174.4	82.5
総計		2	1,322	10	3,144	0	284	45,177	1,382,574	174.4	89.5

		累計1～8月計		対前年同期比	
		数 量	金 額	数 量	金 額
家庭用ミシン	完成品(頭部含む)	422,283	3,734,365	158.6	96.5
	部 品	0	550,422	−	114.0
家庭用合計		422,283	4,284,787	158.6	98.4
工業用ミシン	自動式:単針直線	416	70,246	91.6	40.4
	自動式:ｵｰﾊﾞｰﾛｯｸ	78	80,018	74.3	264.4
	自動式:その他	2,642	547,539	97.7	85.6
	自動式計	3,136	697,803	96.1	82.7
	その他:単針直線	1,310	106,149	85.0	73.5
	その他:ｵｰﾊﾞｰﾛｯｸ	2,329	167,715	115.8	107.5
	その他:その他	2,411	370,964	115.0	105.7
	その他計	6,050	644,828	107.1	99.0
	小 計	9,186	1,342,631	103.1	89.8
	部 品	0	6,132,156	−	121.9
工業用合計		9,186	7,474,787	103.1	114.5
針(千本)		223,860	924,749	98.8	97.7
テーブル及びカバー		0	77,623	−	89.4
総計(ミシン合計)		431,469	5,076,996	156.8	94.6
総計		431,469	12,761,946	156.8	107.1